

## “营商通”操作指南

第一步：“营商通”APP 登录后，在首页点击“企业开办”，跳转企业开办“一窗通”系统首页。点击“企业办理”，即进入企业开办登记申请填报流程；点击“签名待办”，可对提交信息进行签名确认；点击“我的业务”，可查看我填报的所有申请案进度，并可针对具体某个申请案的状态进行各种操作。如下图：



第二步：点击一窗通首页“企业开办”，跳转企业名称的登记页面。录入“名称区划、字号、行业表述、组织形式”信息，选择登记机关，系统自动生成拟申请企业名称，确认后点击“下一步”按钮，系统会对企业名称查重，若查重通过则进入下一环节。申报通过不代表登记机关对于企业名称的确认，具体以审核意见为准。如下图：

名称登记

名称登记

企业登记

公安登记

税务登记

\*名称区划

成都市

>

简阳市

>

成都

>

\*名称字号

\*名称拼音

>

\*行业表述

的士

>

\*登记机关

成都市市场监督管理局

>

\*组织形式

一人有限公司

>

有限责任公司(自然人独资)

>

集团有限公司

>

\*是否为集团母公  
司

否

>

名称确认

企业名称

成都有限公司

主营行业

G(5413)出租车客运

第三步：填报委托代理人信息。委托代理人信息默认为登录人信息。如下图：

←

委托代理人

首页

✓

名称登记

●

企业登记

●

公安登记

●

税务登记

\*姓名

\*证件类型

中华人民共和国居民身份证

\*证件照片

国徽

人像

中华人民共和国居民身份证

\*证件号码

\*联系电话

\*营业执照领取方式

到登记窗口领取

>

\*指定或委托的有效期限

2021年12月13日

📅

下一步

第四步：填报工商联络员信息。如下图：

工商联络员

首页

名称登记

企业登记

公安登记

税务登记

\*姓名

人员选择

\*证件类型

中华人民共和国居民身份证

\*证件照片

中华人民共和国  
居民身份证

国徽

人像

\*证件号码

\*移动电话

下一步

第五步：填报拟设立企业信息。如下图：

拟设立企业信息

首页

名称登记

企业登记

公安登记

税务登记

企业名称

成都[模糊]有限公司

企业类别

内资企业

企业类型

有限责任公司(自然人独资)

\*城市标记

城镇

>

\*城市

成都市

\*区县

简阳市

\*详细地址

[模糊]

住所(经营地址)

四川[模糊]

登记机关

成都市市场监督管理局

\*联系电话

[模糊]

\*住所产权

[模糊]

>

\*设立方式

一般新设

\*注册资本(万元)

[模糊]

\*从业人数(人)

[模糊]

\*经营期限

长期

>

\*营业执照副本数

[模糊]

\*是否设立董事会

是

否

股东人数较少或者规模较小的有限责任公司,可以设一名执行董事,不设董事会

\*是否设立监事会

是

否

股东人数较少或者规模较小的有限责任公司,可以设一至二名监事,不设监事会

经营范围

首页

名称登记

企业登记

公安登记

税务登记

\*主营行业门类

交通运输、仓储和邮政业

\*主营行业类别

道路运输业

城市公共交通运输

出租车客运

\*经营范围

网络预约出租汽车客运  
(依法须经批准的项目，经相关部门批准后方可开展经营活动)

下一步

经营范围列表

首页

请输入关键字查询更多的经营范围

网络预约出租汽车客运

不涉及审批事项

当前为主营范围

删除

不涉及审批事项

设为主营范围

删除

如需增加经营范围，请点击“新增”

新增

保存

选择经营范围

小吃

搜索

特色风味及小吃服务

涉及后置审批

茶点式小吃服务

涉及后置审批

清真小吃服务

涉及后置审批

小吃服务

涉及后置审批

第七步：填报党建信息。如下图：

党建信息

首页

名称登记

企业登记

公安登记

税务登记

\*是否建立党建组织

是否

党员(预备党员)人数

请输入党员(预备党员)人数

法定代表人党员标志

是

否

\*党组织建制

请选择党组织建制

\*党组织组建方式

请选择党组织组建方式

\*党组织建立时间

请选择党组织建立时间

本年报年度组建党组织标志

是

否

法定代表人党组织书记标志

是

否

下一步

第八步：填报股东出资信息。股东分为“本省企业”股东和“自然人”股东两种类型，点击“新增”按钮即可填写相关股东出资信息，包括股东类型、姓名、证件及认缴信息等。填写完成后点击“保存”，如下图：

新增股东信息

\*投资者类型

投资自然人

\*姓名

人员选择

证件类型

中华人民共和国居民身份证

\*证件照片

正面（国徽）



反面（人像）



\*证件号码

性别

女

出生日期

认缴信息

+ 新增

认缴出资时间：2019-07-23

认缴出资方式：货币

币种：人民币

认缴出资金额：100万人民币

修改

删除

实缴信息

+ 新增

保存

第九步：填报主要人员信息，包括“董事、监事、经理”信息。点击“新增”按钮即可填写董事、监事、经理的详细信息，填写完成后点击“保存”。注意法定代表人应由董事长、执行董事，或者经理担任，在添加时选择法人标志。另外，监事不得担任其他职务，包括董事、经理、财务负责人。如下图：





财税信息

首页

名称登记

企业登记

公安登记

税务登记

税务信息

\*核算方式

独立核算自负盈亏

>

\*生产经营地所在行政区划

>

\*生产经营地

四川

>

财务负责人

\*姓名

人员选择

\*证件类型

中华人民共和国居民身份证

\*证件照片

中华人民共和国  
居民身份证

国徽

人像

\*证件号码

\*移动电话

固定电话

例如：XXX-XXXXXXX

电子邮箱

请输入电子邮箱

下一步

第十一步：填报银行开户信息，若不想预约银行开户，此流程可跳过。如下图：



The image shows a mobile application interface for "Bank Account Opening Appointment" (银行预约开户). At the top, there is a title bar with a back arrow and the title. Below the title bar, there are four progress indicators: "Name Registration" (名称登记) with a green checkmark, "Enterprise Registration" (企业登记) with a red checkmark, "Public Security Registration" (公安登记) with a grey circle, and "Tax Registration" (税务登记) with a grey circle. Below these indicators, there are two input fields. The first field is labeled "Opening Bank Name" (开户行名称) and contains the text "中国工商银行" (China Industrial and Commercial Bank). The second field is labeled "Opening Bank Branch" (开户行地址) and contains the text "中国工商银行股份有限公司" (China Industrial and Commercial Bank Co., Ltd.). Below these fields, there is a large blue button with the text "Next Step" (下一步).

第十二步：企业基本信息填完之后，如果需要完善相关材料，先点“信息完善”，完善相应材料、图片，然后再预览材料。全部材料都预览完成之后才能点击下一步，确认无误后点击“下一步”进入下一环节。如下图：



## 材料清单

[首页](#)

名称登记



企业登记



公安登记



税务登记

### 材料清单

#### 公司登记（备案）申请书

填报方式：系统自动生成

[预览](#)

#### 公司章程

填报方式：系统自动生成

[预览](#)

#### 股东会决议（股东决定书）、董事会决议、监事会决议

填报方式：系统自动生成

[预览](#)

#### 住所（经营场所）信息证明

填报方式：系统自动生成

[信息完善](#)[预览](#)

#### 股东的主体资格证明或者自然人身份证件复印件

填报方式：系统自动生成

[预览](#)

#### 私营企业党建信息统计表

填报方式：系统自动生成

[预览](#)[下一步](#)



公安备案信息

首页

名称登记

企业登记

公安登记

税务登记

\*是否制作印章

是否

\*制章单位

成都市

请选择制章单位

\*制章单位信息网地址

www.yzsafe.cn

\*印章经办人姓名

\*印章经办人证件类型

中华人民共和国居民身份证

\*印章经办人身份证号

\*印章经办人联系电话

法定名称章（企业公章）（可选）

\*印章名称

成都有限公司

\*形状

圆形

\*规格

42\*42

\*材质

请选择材质

财务专用章（可选）

发票专用章（可选）

第十四步：填报办税人员实名信息，需要输入“办税员姓名、证件号码等信息”。此项可以选择不采集，选择不采集的，申请人需自行到税务窗口补录信息。如果采集办税人员实名信息，信息全部填完之后，申请人信息确认填写无误后，点击“提交签名”。之后进入签名环节，所有有权签字人都需要签名。如下图：

办税人员实名信息

首页

名称登记

企业登记

公安登记

税务登记

\*是否采集税务

是

否

\*会计制度

请选择会计制度

\*姓名

请输入姓名

人员选择

\*办税员证件类型

请选择办税员证件类型

\*办税员证件号码

请输入办税员证件号码

\*办税员固定电话

请输入区号

请输入号码

提交签名

第十五步：登录用户通过点击首页中的“我的签名待办”，进入申请列表页面。选择具体申请后，申请人预览相关待签名材料并点击“签名”，跳转到签名页面进行电子签名，签名完毕后，点击下方“提交”。如下图：

绵阳涪城

申请类型: 设立

申请日期: 2019-07-09 10:05:54

申请类型: 设立

申请日期: 2019-07-12 13:30:25

申请类型: 设立

申请日期: 2019-07-11 16:06:58

申请类型： 设立

申请日期: 2019-07-10 12:03:51

申请类型: 设立

申请日期: 2019-07-11 10:12:45

申请类型: 设立

addition, the following information is provided:

# 公司登记（备案）申请书

公司章程

股东会决议（股东决定书）、董事会决议、监事会决议

住所（经营场所）信息证明

股东的主体资格证明或者自然人身份证件复印件

### 私营企业党建信息统计表



簽名

**是否签署这份文件**

继续

[查看簽署位置](#)

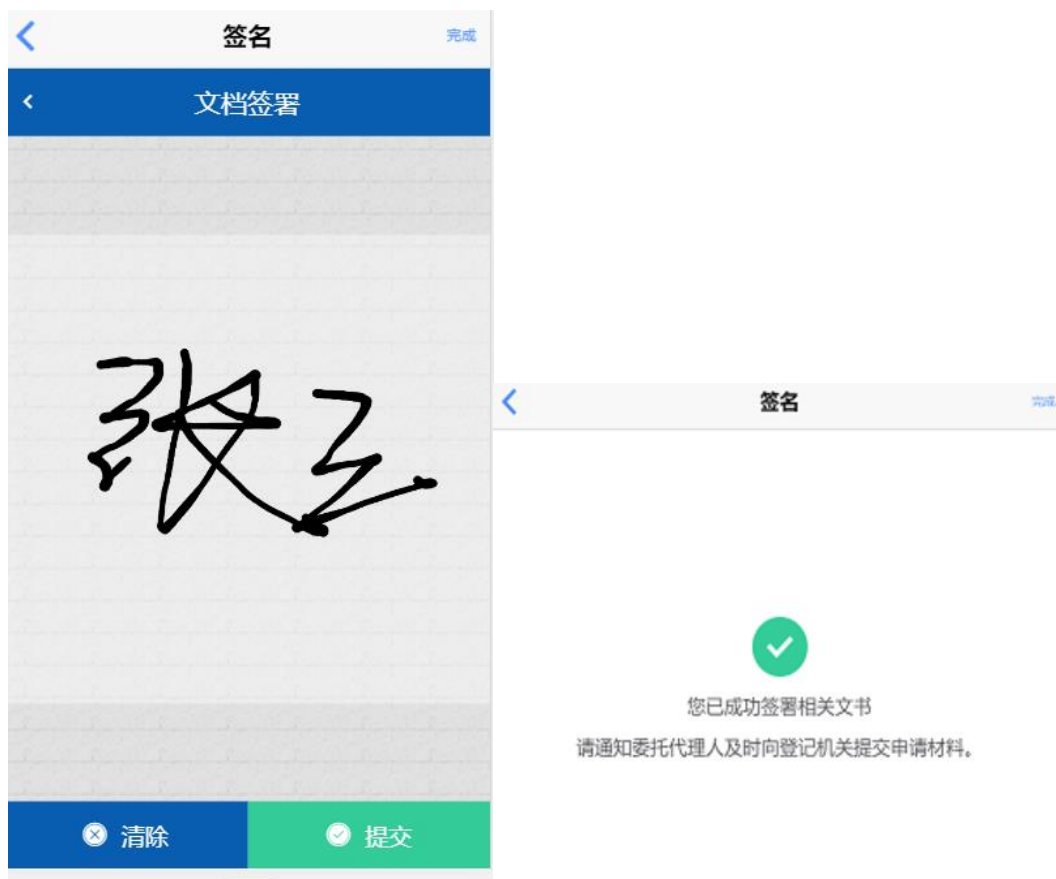
### 公司登记(备案)申请书

<div style="text-align: center;">  <b>基本信息</b> </div>			
名 称 (请填写公司全称，填写名称：)		热辣食品有限公司	
统一社会信用代码		热辣食品	
住 所		武汉市热辣食品有限公司	
联系电话		17714725869	
邮政编码		430000	
<div style="text-align: center;">  <b>设立</b> </div>			
法定代表人 姓 名		曾 峰	
公司类型		<input checked="" type="checkbox"/> 有限责任公司 <input type="checkbox"/> 股份有限公司 <input type="checkbox"/> 中外合资企业 <input type="checkbox"/> 中外合作企业 <input type="checkbox"/> 外资企业	
注册资本		100.00 万元 (币种: <input checked="" type="checkbox"/> 人民币 <input type="checkbox"/> 美元)	
投资总额		100.00 万元 (币种: ) 万美元	
设立方式		<input type="checkbox"/> 发起设立 <input type="checkbox"/> 募集设立 <input type="checkbox"/> 增资 <input checked="" type="checkbox"/> 减资	
申报日期		<input checked="" type="checkbox"/> 申报日期 其中: 副本 2 个	
经营范围: 预包装食品、小吃服务、运动休闲和餐饮服务。			
经营范围:			

公司登记(备案)申请书.pdf 1 / 9

点击  
签署





第十六步：申请人点击首页中的“我的业务”，进入申请列表页面，可以查看申请人填报的所有申请的进度状态，并可以对当前申请案做相应的后续操作。其中可以查看填写的详细信息、签名情况，如果信息有误也可点击重新编辑进行修改。在提交资料前，资料可以暂时保存，经办人可以多次填写。申请人在办理进度中可查看详细的办事进度。可以查到申请的每一个申请案在每个部门的状态。其中涉及业务办理有：营业执照、公章信息、税务信息。如下图：

我的业务

已完成 退回/不通过 正在进行 未开始

泸州市江

申请类型: 设立 申请时间: 2019-07-17 23:29:18

一表填报

签名

一窗办理

证照换发

执照领取

公章领取

税票领取

继续申请

删除

泸州市江

申请类型: 设立 申请时间: 2019-07-15 13:07:34

一表填报

签名

一窗办理

证照换发

执照领取

公章领取

税票领取

继续申请

删除

绵阳

申请类型: 设立 申请时间: 2019-07-13 23:07:29

一表填报

签名

一窗办理

证照换发

执照领取

公章领取

税票领取

继续申请

删除

申请类型: 设立 申请时间: 2019-07-10 15:43:10

一表填报

签名

一窗办理

证照换发

执照领取

公章领取

税票领取

继续申请

删除

绵阳涪城

申请类型: 设立 申请时间: 2019-07-09 10:05:54

一表填报

签名

一窗办理

证照换发

执照领取

公章领取

税票领取

重新编辑

申报详情

签名情况

申请详情

名称登记

名称区划 成都

名称字号

名称拼音

行业表述 的士

企业类型 有限责任公司(自然人独资)

是否为集团母公司 否

组织形式 集团有限公司

登记机关 成都市市场监督管理局

企业名称 成都有限公司

主营行业 出租车客运

企业登记

公安登记

税务登记